



제7기 영업보고서

(2007.1.1~12.31)

목 차

회사연혁	2
CEO 인사말	4
비전 · 공유가치	6
사업부문소개	7
I. 영업보고서	
1. 회사의 개황	12
2. 영업의 경과 및 성과	16
3. 모회사, 자회사 및 기업결합 사항 등	17
4. 영업실적 및 재산상태	18
5. 회사가 대처할 과제	19
6. 이사 및 감사위원 현황	19
7. 대주주 현황	19
8. 회사, 회사 및 자회사 또는 자회사의 타회사에 대한 출자현황	20
9. 주요채권자 등	21
10. 결산기 후에 생긴 중요한 사항	21
11. 기타 영업에 대한 중요한 사항	21
II. 감사보고서	
1. 감사위원의 감사보고서	24
2. 감사위원회의 내부회계관리제도 평가보고서	25
3. 외부감사인의 감사보고서	26
III. 재무제표	
1. 대차대조표	30
2. 손익계산서	33
3. 이익잉여금처분계산서(안)	36
4. 자동변동표	37
5. 현금흐름표	38

고객과 함께 성장하는 솔루션 파트너



● LG화학은 1947년 설립 이래 매년 안정적인 성장을 거듭하며 끊임없는 기술 개발과 신제품 출시, 품질 혁신을 통해 국가 경제 발전과 국민의 삶의 질 향상에 기여해 온 대한민국의 대표적인 화학기업입니다.

현재 국내는 물론 세계 주요 거점에 생산과 판매, R&D 네트워크를 구축하고 전 세계를 대상으로 석유화학, 산업재, 정보전자소재 사업을 전개하고 있습니다. 앞으로 기존 사업을 고부가가치화하고 정보전자소재를 중심으로 한 미래 승부사업을 집중 육성하는 한편 신규 소재 사업 진출을 적극 추진함으로써, 차별화된 소재와 솔루션을 제공하는 세계적인 기업으로 성장할 것입니다.

회사연혁

(1940~1969)

- 1947. 01. 락희화학공업사 창립 (화장품 제조업에 착수)
- 1951. 11. 부산광역시 부산진구 부전동으로 이전
(국내최초 합성수지 성형제품 생산 개시)
- 1954. 06. 부산 연지공장 건설 (합성수지 가공시설 증설)
- 1959. 03. 럭키유지공업사 설립
- 1962. 08. 락희비니루공업(주) 설립
- 1966. 01. 주식회사 락희화학공업사로 상호 변경
- 1966. 03. 안양에 국내 최초의 합성세제공장 설립
- 1969. 10. 기업공개

(1970~1979)

- 1974. 02. 주식회사 럭키로 상호 변경
- 1976. 11. 여천 PVC PASTE RESIN 공장 준공
- 1978. 08. 울산 플라스틱 가공 공장 준공
- 1979. 12. 대덕 중앙연구소 개소

(1980~1989)

- 1982. 09. 여천 PVC PASTE RESIN 공장 증설
- 1984. 03. 한국종합화학 나주공장 인수
- 1985. 01. 여천 PS 공장 준공
- 1987. 05. 나주 아크릴레이트 공장 준공

(1990~1999)

- 1992. 10. 여천 무수프탈산(PA) 공장 준공
- 1993. 04. 耐HCFC성 수지 세계 최초 개발 시판
- 1994. 10. 첨단 기술연구원 준공
- 1995. 02. (주)LG화학으로 상호 변경
- 1996. 11. 인도의 Hindustan Polymer社인수
- 1997. 04. 여수 아크릴레이트, EDC/CA, VCM 공장 증설
- 1997. 12. 英 유로머니誌, 아시아 최고기업에 LG화학 선정
- 1998. 05. 중국 천진 PVC 바닥재 및 PVC공장 준공
- 1998. 07. 중국 닝보 ABS공장 준공
- 1999. 02. 유통DR 200만주 발행 (국내 일반상장기업 중 최초)
- 1999. 09. 청주 2차전지, 형광체, CCL 공장 준공
- 1999. 10. 정보전자소재(리튬이온전지, 광학소재, MBL용 원판 등) 공장 준공
LCD용 칼라필터 감광재 상업화 성공

(2000~2007)

- 2000. 07. PDP용 형광체 개발
- 2000. 10. 중국 닝보 ABS 공장 증설 (90,000 M/T)
- 2000. 11. 현대석유화학 PVC 사업 인수
- 2001. 03. 미국 현지 전지연구소 설립
- 2001. 04. 기업 분할 (LGCI, LG화학, LG생활건강)
- 2001. 10. 중국 천진 PVC 공장 증설 (90,000 M/T)
- 2002. 02. 청주 편광판 공장 증설
- 2002. 04. 청주공장 1,000억원 투자로 2차전지 생산능력 2배 확대
- 2002. 08. 중국 광주 EP 공장 준공
- 2002. 08. 중국 상해 무역 법인 설립
- 2002. 12. 중국 닝보 ABS 공장 증설 (150,000 M/T)
- 2003. 03. 중국 천진 하이사시 공장 준공
- 2003. 06. 호남석유화학과의 컨소시엄 구성으로 현대석유화학 인수
- 2003. 07. 중국 천진 PVC 공장 증설 (100,000 M/T)
- 2003. 08. 중국 남경 정보전자소재 법인 설립
- 2003. 11. 미국 조지아주 하이막스 생산법인 설립
- 2004. 03. 오창테크노파크 준공
- 2004. 06. 중국 닝보 SBL 생산법인 설립
- 2004. 07. 대만 판매법인 설립
- 2004. 11. 중국 광주 ABS 공장 준공
- 2004. 12. LG화학(중국)투자유한공사 설립
- 2005. 01. (주)LG대산 유화 설립
- 2005. 06. 모스크바 대학 산학협력 연구소 설립
- 2005. 07. 유럽 판매법인 설립
- 2005. 07. 여수 아크릴레이트 시설 증설 (95,000 M/T)
- 2005. 10. 미국 조지아 하이막스 공장 준공
- 2005. 11. 폴란드 편광판 후가공 생산법인 설립
- 2005. 12. 오창 편광판 공장 증설 (2,600만 m²)
- 2006. 01. (주)LG대산 유화 합병
- 2006. 12. 오창 편광판 공장 증설 (4,900만 m²)
- 2007. 04. 대산 NCC증설 (에틸렌 26만톤, 프로필렌 13만톤 등)
- 2007. 11. LG석유화학(주) 합병



“존경하는 주주, 고객 여러분”

금일 바쁘신 가운데서도 주식회사 LG화학의 제7기 주주총회에 참석하여 주신데 대해 감사 드립니다.

지난 한해 당사는 매출액 10조 7,953억원, 영업이익 7,636억원으로 2006년대비 매출 16%, 영업이익은 127%가 증가하는 괄목할 만한 성과를 거두었습니다.

이와 같이 우수한 실적을 달성할 수 있었던 것은 주주, 고객 여러분의 관심과 성원이 있었기에 가능한 결과였다고 생각합니다.

지난해 당사는 자회사인 LG석유화학과의 성공적인 합병을 통해 국내 최고의 종합 석유화학업체로서의 입지를 더욱 공고히 다진 바 있습니다.

사업별로 보면 석유화학 부문은 지속적인 고유가 상황하에서도 Turnaround 활동을 통해 주력 제품의 원가경쟁력을 대폭 강화하였고, 산업재 부문은 적극적인 구조조정을 통해 수익성 확보에 주력하였으며, 주력 제품을 중심으로 해외 사업을 적극 전개하였습니다.

또한, 정보전자소재 부문은 편광판과 감광재 사업의 해외 고객기반 확대를 통해 시장지위를 강화했으며,

특히, 전지 사업은 획기적인 원가절감 노력과 주요 고객에 대한 매출 확대에 힘입어 영업이익이 흑자로 전환되는 큰 폭의 수익성 개선을 이루었습니다.

2008년 경영환경은 미국의 서브프라임 모기지 사태로 촉발된 전 세계적인 금융불안과 이로 인한 경기둔화 가능성, 과거에 경험하지 못했던 초고유가의 지속과 주요 원자재 가격의 상승 등으로 매우 어려운 한 해가 될 것으로 예상됩니다.

이러한 경영환경 속에서도 당사는 올해 매출액 목표를 국내 법인기준 12조 1,000억원, 연결기준 14조 1,000억원으로 설정하고, 이를 달성하기 위해 Speed경영을 지속적으로 실행해 나가겠습니다. 특히, 금년도에는 장기적 관점에서 '사업경쟁력 강화'와 '미래 성장동력 확보'에 주력하고자 합니다.

사업경쟁력 강화를 위해 석유화학 부문은 경쟁력 있는 원료 확보 방안을 모색하고, 정보전자소재 부문은 차별화된 기술 확보를 통한 신제품 개발과 핵심소재 내재화를 통한 사업구조 강화 활동을 적극 추진해 나가겠습니다. 또한 미래 성장동력 확보를 위해 디스플레이, 에너지, 환경/바이오 분야에서 새로운 사업을 발굴하고, 적극적인 M&A 및 자체 R&D 등을 통해 사업을 육성해 나가겠습니다.

동시에 이를 신속하게 추진할 수 있도록 Global 사업역량을 갖춘 인재를 적극적으로 영입하고, 창의적이고 실행력을 갖춘 조직문화를 구축해 나가겠습니다.

존경하는 주주, 고객 여러분

지난해 성과를 바탕으로 고객이 진정으로 인정하는 일등 기업으로 도약하기 위해 “미래를 철저히 준비하고, 고객에게 차별화된 가치를 제공하여 탁월한 성과를 창출”하는 LG화학이 되도록 최선을 다하겠습니다.

주주와 고객 여러분의 변함없는 성원과 격려 부탁드립니다.

감사합니다.

2008년 03월 21일

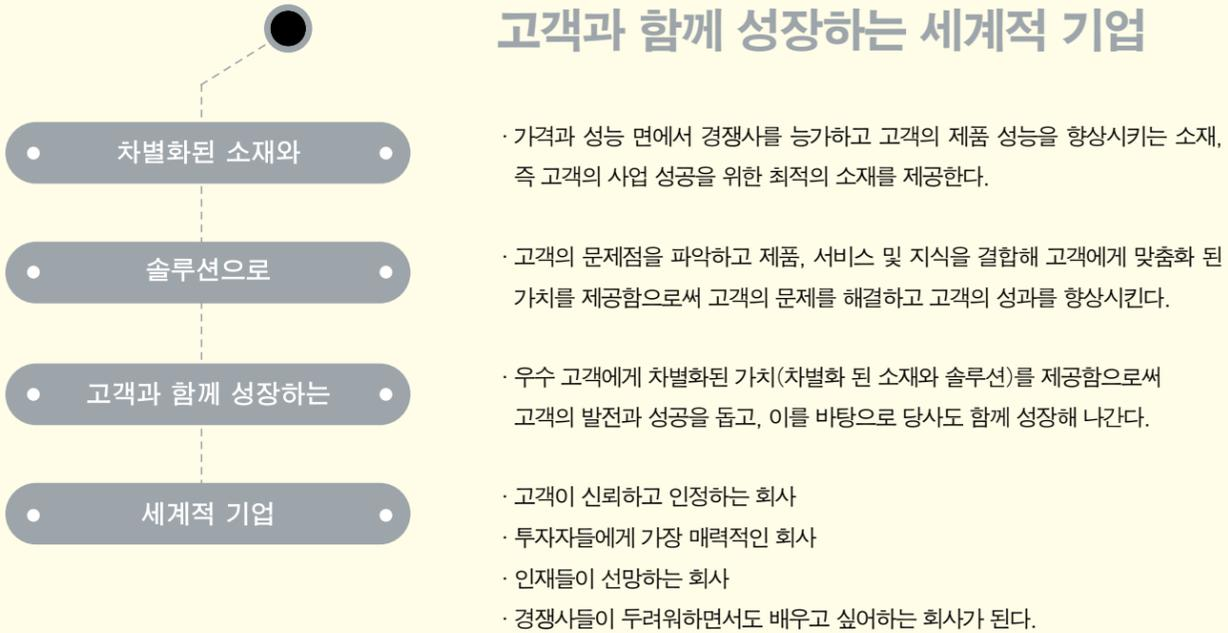
김 반 석

(주)LG화학 대표이사 부회장 김 반 석

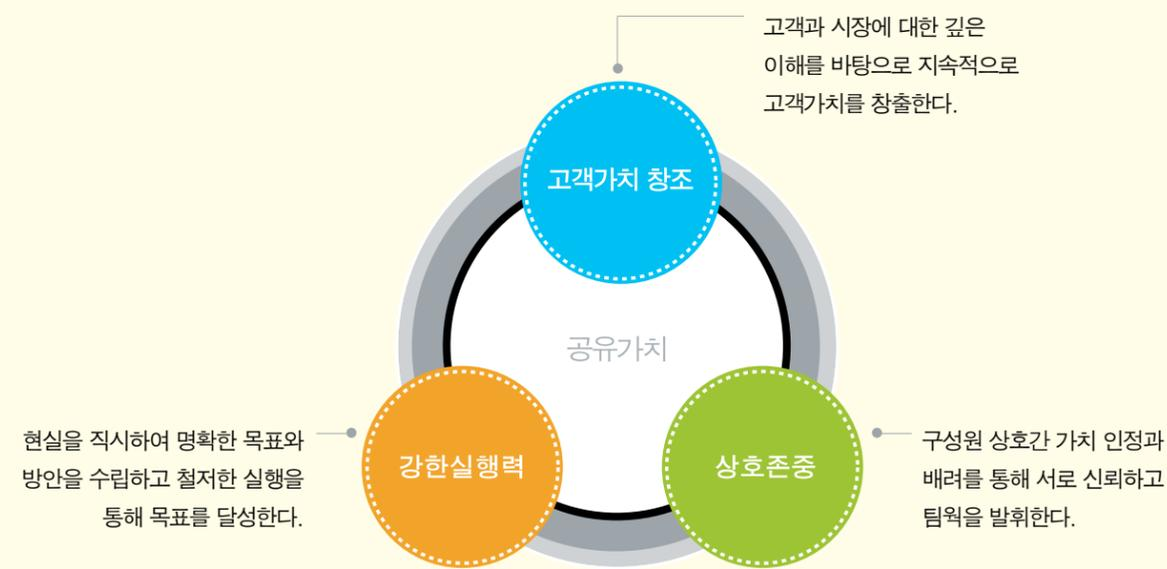
비전 | Vision |

차별화된 소재와 솔루션으로

고객과 함께 성장하는 세계적 기업



공유가치 | Value |



석유화학 부문

PETROCHEMICALS

- | **NCC / PO사업부** | LG대산유화와 LG석유화학 합병을 통한 안정적인 수직계열화를 구축하여 기초유분(Ethylene, Propylene)과 PE, PP 제품 등 다양한 석유화학 제품을 생산하고 있습니다.
- | **고무 / 특수수지사업부** | BD를 주원료로 타이어 원료인 합성고무, 충격보강재인 MBS, 아스팔트용 SBS, 제지 및 글러브용 Latex와 PC, 에폭시 원료인 BPA를 생산하는 국내 최고 Maker입니다.
- | **PVC** | 사시, 파이프, 바닥재 등 건축자재, 생활소재 용도로 사용되는 광범위한 범용 플라스틱 제품으로 국내 1위, 세계 7위의 위상을 자랑합니다.
- | **ABS / EP** | 전기 / 전자, 자동차 등에 사용되는 다양한 고기능성 ABS와 고내열, 고기능성 엔지니어링 플라스틱 소재를 생산, 국내외 시장을 이끌어갑니다.
- | **아크릴 / 가소제** | 고흡수성 폴리머, 페인트, 접착제 등 다양한 제품의 원료로 사용되는 아크릴레이트와 함께 다양한 가소제를 생산, 공급합니다.

산업재 부문

INDUSTRIAL
MATERIALS




z:in

- | **Housing Solutions** | 창호, 유리 등 건축자재와 바닥재, 벽지, 벽재, 욕실외장재 등 장식자재를 통해 아름다운 생활공간을 창조합니다.
- | **Living Solutions** | 고품택시트, 인테리어 필름과 같은 표면소재, 인조대리석 하이막스, 옥내외 광고를 위한 광고재를 생산합니다.
- | **Automotive Solutions** | 고품질 자동차 원단과 다양한 자동차 내외장재 부품을 생산, 공급하여 국내외 자동차의 성능과 품격을 향상시킵니다.
- | **Interior Solutions** | 시스템가구, 건구재 사업 및 DSQUARE를 통한 토탈 인테리어 서비스를 제공합니다.

정보전자 소재부문

INFORMATION &
ELECTRONIC
MATERIALS



- | **전지** | 모바일 기기용 소형전지에서 자동차용 대형전지까지 다양한 리튬이온 전지와 리튬이온 폴리머전지를 생산, 공급합니다.
- | **광학소재** | 편광판, PDP 필터 등 각종 디스플레이 제품의 핵심 광학소재를 개발, 생산하여 제품 경쟁력을 더욱 높입니다.
- | **전자재료** | 형광체, 감광재, LCD용 박리재, 토너, OLED 재료, 전해액, 양극재, 회로소재 등 정보전자 분야의 차별화된 재료 솔루션을 제공합니다.



석유화학부문 | Petrochemicals |
세계적인 품질의 석유화학소재로 산업의 발전에 기여합니다.

| 영업보고서 |

1. 회사의 개황	12
2. 영업의 경과 및 성과	16
3. 모회사, 자회사 및 기업결합 사항 등	17
4. 영업실적 및 재산상태	18
5. 회사가 대처할 과제	19
6. 이사 및 감사위원 현황	19
7. 대주주 현황	19
8. 회사, 회사 및 자회사 또는 자회사의 타회사에 대한 출자현황	20
9. 주요채권자 등	21
10. 결산기 후에 생긴 중요한 사항	21
11. 기타 영업에 대한 중요한 사항	21



1. 회사의 개황

1. 회사의 목적

- 석유화학공업 제품의 제조, 가공 및 매매
- 합성수지 및 동 제품의 제조, 가공, 매매 및 시공
- 각종 산업기기 및 자재의 제조, 가공, 매매 및 시공
- 토목 및 건축과 동 자재의 제조, 가공, 매매 및 시공
- 유기 및 무기화학 공업제품의 제조, 가공, 매매 및 시공
- 각종 목재의 제재, 가공 및 매매
- 반도체소자, 인쇄회로기판 및 동 자재의 제조 및 매매
- 정보전자소재의 제조, 가공 및 매매
- 전지Cell, 전지Pack, 전지소재 수입, 제조 및 판매
- 정밀평판 유리 제조, 가공 및 매매
- 데이터저장용 자재 또는 부품 및 제품의 수입, 제조, 가공 및 매매
- 광통신용 자재 또는 부품 및 제품의 수입, 제조, 가공 및 매매
- 디스플레이용 자재 또는 부품 및 제품의 수입, 제조, 가공 및 매매
- 용제제조 및 판매사업
- 석유류 제품제조 및 매매사업
- 기타 정관에 기재된 사업

2. 중요한 사업의 내용

- (1) 신규사업 분야
 - HEV용 전지 및 BIPV (Building Integrated Photovoltaic)
- (2) 확장사업 분야
 - 대산 NCC증설, 여수 NCC (LG석유화학 합병)
- (3) 해외사업 분야
 - LG신형건재의 LG소강문창 흡수합병
 - LG용흥화학의 LG용흥고유 흡수합병
 - 대만 편광판 후가공공장 증설

3. 공장 및 영업소 현황

명 칭	주요사업내용 또는 제품	소재지
여수공장	VCM, PA, SM, 아크릴레이트, PVC, ABS, NCC, EDC, PS, SAN, LDPE, 옥탄올 등	전남 여수시 화치동 70-1 외
익산공장	ABS COMPOUND, 엔지니어링 플라스틱 등	전북 익산시 용제동 599
청주공장	플라스틱 가공제품, 전지, 광학소재 등	충북 청주시 흥덕구 송정동 150
오창공장	전지, 광학소재 등	충북 청원군 옥산면 남촌리 1114-1
울산공장	플라스틱 가공제품, DOP, 자동차부품 등	울산광역시 울주군 온양읍 망양리 388
온산공장	형광체 등	울산광역시 울주군 온산읍 화산리 580
나주공장	옥탄올, DOP 등	전남 나주시 송월동 1
대산공장	PVC, VCM, ETHYLENE, PROPYLENE, MTBE, EO, EG, PE, PP, 합성고무, SM 등	충남 서산시 대산읍 대죽리 679-13
기술 연구원	신소재 연구	대전광역시 유성구 문지동 104-1
서울영업소의 5개소	각종 제품판매	

4. 종업원 현황

구 분	사 무 직	생 산 직	2007년 12월 31일 현재
			계
남	4,588명	5,111명	9,699명
여	887명	194명	1,081명
계	5,475명	5,305명	10,780명

1. 회사의 개황

5. 주식에 관한 사항

(1) 발행한 주식의 종류와 수

(단위:백만원, 주)

주식의 종류	주식 수	금액	구성비	비고
기명식 보통주	75,238,770	376,194	90%	
기명식 우선주	8,661,251	43,306	10%	
계	83,900,021	419,500	100%	

(2) 자본금 변동 현황

(단위:백만원, 주)

연월일	주식의 종류	주식 수	증자금액	증자후 자본금	증자내용
11월 1일	보통주	10,813,706	54,069	419,500	LG석유화학(주) 흡수합병

(3) 주식사무

결산일	12월 31일	정기주주총회 개최	결산일로부터 3개월 이내
주식명부폐쇄기간	1월 1일부터 1월 31일까지	공고신문	조선일보, 동아일보
주권의 종류	기명식 보통주, 기명식 우선주 1/5/10/50/100/500/1,000/10,000(각8종)		
주식업무대행기관	대리인의 명부	증권예탁결제원	
	사무취급장소	서울시 영등포구 여의도동 34-6(증권대행부)	
주주에 대한 특전			

6. 사채에 관한 사항

(단위:백만원)

종류	발행일	발행금액	이자율	잔액	상환일	비고
제18-1회	2003.03.06	100,000	4.50%		2006.03.06	
제18-2회	2003.03.06	150,000	5.00%	150,000	2008.03.06	
제19회	2003.05.02	50,000	CD+0.7%		2006.03.31	
제20회	2003.04.17	84,438	Libor+0.92%		2006.04.17	
제21-1회	2003.05.12	300,000	5.00%		2006.05.12	
제21-2회	2003.05.12	50,000	5.00%	50,000	2008.05.12	
제23-1회	2003.10.24	80,000	4.00%		2006.10.24	
제23-2회	2003.10.24	20,000	4.50%	20,000	2008.10.24	
제24회	2003.12.23	46,910	Libor+0.78%		2006.12.23	
제25회	2004.03.11	100,000	5.00%		2007.03.11	
제26회	2004.06.24	28,146	Libor+0.95%		2007.06.24	
제27회	2004.06.29	100,000	4.50%		2007.06.29	
제28회	2004.08.31	100,000	3.50%		2007.08.31	
제29회	2004.11.01	50,000	CD+0.7%		2006.03.31	
제30회	2004.12.16	100,000	3.50%	100,000	2009.12.16	
제31회	2005.03.11	28,146	Libor+0.60%	28,146	2008.03.11	
제32회	2005.03.16	100,000	4.50%	100,000	2010.03.16	
제33-1회	2005.05.25	46,910	Libor+0.40%		2007.11.25	
제33-2회	2005.05.25	46,910	Libor+0.40%	46,910	2008.11.25	
제34-1회	2006.03.23	32,837	Libor+0.45%	32,837	2008.09.23	
제34-2회	2006.03.23	32,837	Libor+0.45%	32,837	2009.09.23	
제35회	2006.04.13	50,000	5.32%	50,000	2009.04.13	
제36회	2006.04.26	100,000	5.00%	100,000	2009.04.26	
제37회	2006.05.17	100,000	4.98%	100,000	2009.05.17	
제38회	2006.05.30	50,000	5.02%	50,000	2009.05.30	
제39회	2006.10.27	60,000	5.02%	60,000	2013.10.27	
제40-1회	2007.03.20	46,910	Libor+0.20%	46,910	2009.09.23	
제40-2회	2007.03.20	46,910	Libor+0.26%	46,910	2010.09.17	
원 화 계		2,100,954		1,014,550		

2. 영업의 경과 및 성과

1. 제품 생산실적

(단위:백만원)

구 분	생산현황			수 량			금 액		
	제 7 기	제 6 기	제 5 기	제 7 기	제 6 기	제 5 기	제 7 기	제 6 기	제 5 기
석유화학	각 종	각 종	각 종	6,092,400	5,120,487	3,674,577			
산업재	각 종	각 종	각 종	1,094,934	1,136,939	1,203,842			
정보전자소재	각 종	각 종	각 종	2,149,824	1,572,098	1,229,049			
합 계	각 종	각 종	각 종	9,337,158	7,829,524	6,107,468			

2. 제품 판매실적

(단위:백만원)

구 분	판매현황		수 량			금 액		
	구 분	내 수	제 7 기	제 6 기	제 5 기	제 7 기	제 6 기	제 5 기
석유화학	내 수	각 종	2,411,749	2,129,429	1,484,730			
	수 출	"	4,103,340	3,488,460	2,583,632			
	계	"	6,515,089	5,617,889	4,068,362			
산업재	내 수	각 종	1,700,417	1,619,747	1,610,523			
	수 출	"	436,391	436,398	470,803			
	계	"	2,136,808	2,056,145	2,081,326			
정보전자소재	내 수	각 종	72,557	55,266	63,440			
	수 출	"	2,070,866	1,550,854	1,211,976			
	계	"	2,143,423	1,606,120	1,275,416			
합 계	내 수	각 종	4,184,723	3,804,442	3,158,693			
	수 출	"	6,610,597	5,475,712	4,266,411			
	계	"	10,795,320	9,280,154	7,425,104			

3. 주요설비 신설 및 확장과 자금조달현황

(단위:백만원)

구 분	금 액	자금조달현황	비 고
대산 NCC 설비증설	102,799		
여수 BPA 설비증설	20,679		
오창 편광판 설비증설	15,562		
오창 원통형 설비증설	6,878	사채발행 및 외화차입 등	자금조달 현황은 재무제표와 사체에 관한 사항 참조
청주 LSF 설비신설	4,917		
여수 NPG 설비증설	4,416		
기타 신설 및 확장	39,873		
합 계	195,124		

3. 모회사, 자회사 및 기업결합 사항 등

1. 모회사 현황 : 해당사항 없음

2. 자회사 현황

지 역	상 호	회 사			당사와의 관계		
		소재지	자 본 금	주요 업종	소유주식수	소유비율	거래관계
중 국	락금화학무역(상해)유한공사	중국 상해	USD 3,000천	판매, 무역	주권미발행	100.00%	
	LG화학(광주)공정소료유한공사	중국 광주	USD 11,550천	EP Compounding 제조, 판매	주권미발행	100.00%	
	락금화학(중국)투자유한공사	중국 북경	USD 40,000천	중국 지주회사	주권미발행	100.00%	
	LG화학(천진)공정소료유한공사	중국 천진	USD 6,000천	EP Compounding 제조, 판매	주권미발행	90.00%	
	락금화학현시기재료(북경)유한공사	중국 북경	USD 7,384천	정보전자소재 제조, 판매	주권미발행	90.00%	
	천진락금신형건재유한공사	중국 천진	USD 34,461천	PVC Tile 및 창호 제조, 판매	주권미발행	85.35%	
	LG화학(남경)신식전자재료유한공사	중국 남경	USD 59,124천	정보전자소재 제조, 판매	주권미발행	77.00%	
	천진락금대교화학유한공사	중국 천진	USD 48,400천	PVC 제조, 판매	주권미발행	75.00%	
	영파락금용융화학유한공사	중국 영파	USD 132,396천	ABS, SBL 제조, 판매	주권미발행	75.00%	
	천진락금발해화학유한공사	중국 천진	USD 100,000천	VCM/EDC	주권미발행	65.00%	
LG Chem Hong Kong Ltd.	중국 홍콩	USD 6,500천	판매, 무역	6,500,000	100.00%		
아시아	LG Chemical India Private Ltd.	인도 비자카파트남	INR 1,267,461천	합성수지 제조, 판매	126,746,122	100.00%	
	LG Chem (Taiwan), Ltd.	대만 타이페이	USD 6,923천	전지, 편광판 판매	6,922,566	100.00%	
구 미	LG Chem Industrial Materials Inc.	미국 조지아	USD 15,400천	산업재 제조, 판매	6,160	100.00%	
	LG Chem America Inc.	미국 뉴저지	USD 8,550천	판매, 무역	3,420	100.00%	
	Compact Power Inc.	미국 미시간	USD 4,920천	연구 법인	2,076,924	81.00%	
	LG Chem Europe GmbH	독일 푸랑크푸르트	EUR 1,500천	유럽 판매법인	주권미발행	100.00%	
	LG Chem Poland Sp.zo.o.	폴란드 브르츠와프	EUR 4,852천	정보전자소재 제조, 판매	주권미발행	100.00%	
	LG Chem Brasil, Ltd.	브라질 상파울로	USD 250천	남미 판매법인	주권미발행	100.00%	

4. 영업실적 및 재산상태

1. 영업실적(요약손익계산서)

(단위:백만원)

구 분	제 7 기	제 6 기	제 5 기	비 고
1. 매출액	10,795,320	9,280,153	7,425,104	
2. 매출원가	8,981,994	7,946,850	6,107,725	
3. 매출총이익	1,813,326	1,333,303	1,317,379	
4. 판매비와 관리비	1,049,704	996,963	895,665	
5. 영업이익	763,622	336,340	421,714	
6. 영업외수익	316,811	320,591	372,607	
7. 영업외비용	257,986	259,138	326,643	
8. 세전계속사업손익	822,447	397,793	467,678	
9. 법인세비용	121,250	79,725	64,067	
10. 계속사업손익	701,197	318,068	403,611	
11. 중단사업손익	(14,992)	(2,068)		
12. 당기순이익	686,205	316,000	403,611	

2. 재산상태(요약대차대조표)

(단위:백만원)

구 분	제 7 기	제 6 기	제 5 기	비 고
자산	7,049,952	5,806,516	5,593,399	
1. 유동자산	2,861,887	1,949,221	1,436,296	
2. 비유동자산	4,188,065	3,857,295	4,157,103	
부채	3,171,756	3,183,156	3,148,658	
1. 유동부채	2,030,207	1,872,655	1,946,910	
2. 비유동부채	1,141,549	1,310,501	1,201,748	
자본	3,878,196	2,623,360	2,444,741	
1. 자본금	419,500	365,432	365,432	
2. 자본잉여금	1,299,357	739,612	739,612	
3. 자본조정	(23,475)	(23,129)	(23,129)	
4. 기타포괄손익누계액	(16,322)	(44,394)	1,960	
5. 이익잉여금 (당기순이익)	2,199,136 (686,205)	1,585,839 (316,000)	1,360,866 (403,611)	
부채와 자본총계	7,049,952	5,806,516	5,593,399	

5. 회사가 대처할 과제

“CEO 인사말”에 포함

6. 이사 및 감사위원 현황

구 분	성 명	직 책	담당업무 또는 주된 직업	회사와의 거래관계	비 고
상임	김 반 석	이사	대표이사	無	
	조 석 제	이사	CFO	〃	
비상임	강 유 식	이사	現 (주)LG 대표이사 부회장	〃	
	김 건 식	사외이사	現 서울대학교 법과대 교수	〃	감사위원회 위원장
	오 호 수	사외이사	現 법무법인 세종 고문	〃	감사위원회 위원
	이 영 무	사외이사	現 한양대학교 응용화학생명공학부 교수	〃	감사위원회 위원
	안 상 형	사외이사	現 서울대학교 경영대 교수	〃	
	박 일 진	사외이사	前 한국다우케미칼 대표이사 사장	〃	

7. 대주주 현황

(단위:보통주)

주주성명	소유주식수	소유비율	회사와의 거래관계
(주)LG	25,226,000	33.53%	최대주주 본인
미래에셋	6,963,537	9.26%	없음
국민연금	4,965,973	6.60%	없음
KTB자산	1,013,852	1.35%	없음
삼성투신	686,238	0.91%	없음

8. 회사, 회사 및 자회사 또는 자회사의 타회사에 대한 출자현황

지역	타회사명칭	투자 및 출자회사 (당사 또는 자회사)	다른 회사에 출자한		당사에 출자한 타회사의	
			소유주식수	소유비율	소유주식수	소유비율
국 내	LG DOW 폴리카보네이트	주식회사 LG화학	7,025,785주	50.00%	-	-
	(주)씨텍	"	3,325,680주	50.00%	-	-
	(주)테크윈	"	83,580주	19.90%	-	-
	(주)모젤벽지	"	39,000주	13.00%	-	-
중 국	락금화학무역(상해)유한공사	"	주권미발행주	100.00%	-	-
	락금화학(중국)투자유한공사	"	주권미발행주	100.00%	-	-
	LG화학(광주)공정소료유한공사	"	주권미발행주	100.00%	-	-
	락금화학현시기재료(북경)유한공사	"	주권미발행주	90.00%	-	-
	LG화학(천진)공정소료유한공사	"	주권미발행주	90.00%	-	-
	천진락금신형건재유한공사	"	주권미발행주	85.35%	-	-
	LG화학(남경)신식전자재료유한공사	"	주권미발행주	77.00%	-	-
	영파락금용흥화공유한공사	"	주권미발행주	75.00%	-	-
	천진락금대고화학유한공사	"	주권미발행주	75.00%	-	-
	천진락금발해화학유한공사	"	주권미발행주	65.00%	-	-
	LG Holdings (HK) Ltd.	"	37,084,000주	18.18%	-	-
	LG Chem Hong Kong Ltd.	"	6,500,000주	100.00%	-	-
	아시아	LG Chem (Taiwan), Ltd.	"	6,922,566주	100.00%	-
LG Chemical India Private Ltd.		"	126,746,122주	100.00%	-	-
LG VINA Chemical J/V Company		"	1,520,000주	40.00%	-	-
N&L Marble		"	1,000주	22.73%	-	-
PT Halim Samudra Interutama		"	750주	12.10%	-	-
구 미	LG Chem America Inc.	"	3,420주	100.00%	-	-
	LG Chem Industrial Materials Inc.	"	6,160주	100.00%	-	-
	Compact Power Inc.	"	2,076,924주	81.00%	-	-
	LG Chem Europe GmbH	"	주권미발행	100.00%	-	-
	LG Chem Poland Sp.zo.o.	"	주권미발행	100.00%	-	-
	LG Chem Brasil, Ltd.	"	주권미발행	100.00%	-	-
	M.Dohmen S.A	"	주권미발행	49.00%	-	-

9. 주요채권자 등

(단위:백만원, 주)				
채권자명	채권액	소유주식수	소유비율	비고
우리은행	50,000	10,321	-	
국민은행	50,000	35,361	-	

10. 결산기 후에 생긴 중요한 사항

해당사항 없음

11. 기타 영업에 대한 중요한 사항

“CEO 인사말”에 포함



| 감사보고서 |

- 1. 감사위원의 감사보고서 24
- 2. 감사위원회의 내부회계관리제도 평가보고서 25
- 3. 외부감사인의 감사보고서 26



산업재부문 | Industrial Materials |
생활에 품격과 아름다움을 더하는 다양한 솔루션을 제공합니다.



1. 감사위원의 감사보고서

본 감사위원회는 (주)LG화학의 제7기 사업년도(2007.1.1. ~ 2007.12.31.)의 회계 및 업무에 대한 감사를 실시하고 그 결과를 다음과 같이 보고합니다.

(1) 감사방법의 개요

(가) 회계감사

제7기 사업년도의 재무제표에 대한 회계감사를 위하여 다음과 같은 절차를 실시하였습니다.

첫째, 신뢰할 수 있는 회계정보의 작성 및 공시를 위하여 내부회계관리자로 하여금 내부회계관리제도를 운영하도록 하고 운영실태를 보고 받아 이를 평가하였습니다.

둘째, 재무제표 및 동 부속명세서의 적정성을 확인하기 위해서 내부감사부서로 하여금 회계에 관한 장부와 관계서류를 열람, 대조, 실사, 조회 기타 적절한 감사절차를 실시하도록 하고 그 결과를 보고 받았으며 필요한 시정조치를 확인하였습니다.

셋째, 분기별 재무제표와 연간 재무제표에 대해서는 회계감사기준을 준수하여 수행한 외부감사인의 검토결과 및 회계감사결과를 각각 보고 받고 그 내용을 검토·확인하였습니다.

(나) 업무감사

업무감사를 위하여 이사회 기타 중요한 회의에 출석하고 필요하다고 인정되는 경우 이사로부터 업무에 관한 보고를 받았으며 중요한 업무에 관한 서류를 열람하고 그 내용을 검토하는 등의 절차를 수행하였습니다.

(2) 재무제표에 관한 사항

제7기 사업년도의 재무제표는 법령, 정관 및 기업회계기준에 따라 회사의 재무상태, 경영성과, 이익잉여금의 변동 및 현금흐름의 내용을 기업회계기준에 따라 중요성의 관점에서 적정하게 표시하고 있다고 인정합니다.

(3) 영업보고서에 관한 사항

영업보고서는 법령 및 정관에 따라 회사의 현황을 적정하게 표시하고 있다고 인정합니다.

2008년 2월 26일
주식회사 LG화학 감사위원회

감사위원장 김건식



감사위원 오호수



감사위원 이영무



2. 감사위원회의 내부회계관리제도 평가보고서

주식회사 LG화학의 주주 및 이사회 귀중

본 감사위원회는 2007년 12월 31일 현재 동일자로 종료하는 회계연도에 대한 당사의 내부회계관리제도의 설계 및 운영실태를 평가하였습니다.

내부회계관리제도의 설계 및 운영에 대한 책임은 본 내부회계관리자를 포함한 회사의 경영진에 있습니다. 본 감사위원회는 내부회계관리제도가 본 감사위원회에 제출한 내부회계관리제도 운영실태 평가보고서를 참고로, 회사의 내부회계관리제도가 신뢰할 수 있는 재무제표의 작성 및 공시를 위하여 재무제표의 왜곡을 초래할 수 있는 오류나 부정행위를 예방하고 적발할 수 있도록 효과적으로 설계 및 운영되고 있는지의 여부에 대하여 평가하였습니다. 본 감사위원회는 내부회계관리제도의 설계 및 운영실태를 평가함에 있어 내부회계관리제도 모범규준을 평가기준으로 사용하였습니다.

본 감사위원회의 의견으로는, 2007년 12월 31일 현재 당사의 내부회계관리제도는 내부회계관리제도 모범규준에 근거하여 볼 때, 중요성의 관점에서 효과적으로 설계되어 운영되고 있다고 판단됩니다.

2008년 2월 26일
주식회사 LG화학 감사위원회

감사위원장 김건식



3. 외부감사인의 감사보고서

주식회사 LG화학 주주 및 이사회 귀중

본 감사인은 첨부된 주식회사 LG화학의 2007년 12월 31일과 2006년 12월 31일 현재의 대차대조표와 동일로 종료되는 양 회계연도의 손익계산서, 이익잉여금처분계산서 및 현금흐름표 및 2007년 12월 31일로 종료되는 회계연도의 자본변동표를 감사하였습니다. 이 재무제표를 작성할 책임은 회사 경영자에게 있으며 본 감사인의 책임은 동 재무제표에 대하여 감사를 실시하고 이를 근거로 이 재무제표에 대하여 의견을 표명하는데 있습니다. 2007년과 2006년 12월 31일 현재 자산총액의 6.1%와 5.6% 및 동일로 종료되는 양 회계연도의 법인세비용차감전계속사업이익의 6.1%와 4.7%를 차지하고 있는 영파락금용흥화공 등의 일부 피투자회사에 대한 지분법적용투자주식 및 지분법적용평가손익에 대해서는 타 감사인이 실시한 감사결과를 이용하였습니다.

본 감사인은 대한민국의 회계감사기준에 따라 감사를 실시하였습니다. 이 기준은 본 감사인이 재무제표가 중대하게 왜곡 표시되지 아니하였다는 것을 합리적으로 확신하도록 감사를 계획하고 실시할 것을 요구하고 있습니다. 감사는 재무제표상의 금액과 공시내용을 뒷받침하는 감사증거에 대하여 시사의 방법을 적용하여 검증하는 것을 포함하고 있습니다. 또한 감사는 재무제표의 전반적인 표시내용에 대한 평가뿐만 아니라 재무제표 작성을 위해 경영자가 적용한 회계원칙과 유의적 회계추정에 대한 평가를 포함하고 있습니다. 본 감사인이 실시한 감사가 감사의견 표명을 위한 합리적인 근거를 제공하고 있다고 본 감사인은 믿습니다.

본 감사인과 타 감사인의 감사결과를 기초로 한 본 감사인의 의견으로는 상기 재무제표가 주식회사 LG화학의 2007년과 2006년 12월 31일 현재의 재무상태와 동일로 종료되는 양 회계연도의 경영성과 그리고 이익잉여금의 변동과 현금흐름의 내용 및 2007년 12월 31일로 종료되는 회계연도의 자본의 변동을 대한민국에서 일반적으로 인정된 회계처리기준에 따라 중요성의 관점에서 적정하게 표시하고 있습니다.

감사의견에 영향을 미치지 않는 사항으로서 회사는 2007년 11월 1일을 합병기일로 하여 LG석유화학(주)를 흡수합병하였습니다.

서울특별시 용산구 한강로 2가 191번지

삼 일 회 계 법 인

대표이사 **安 昊 台**



2008년 3월 13일

상기 감사보고서 본문은 2008년 3월 13일자 의 감사보고서 중 감사의견 본문내용만을 게재한 것이며, 재무제표에 대한 주석과 기타 첨부서류가 포함된 동 감사보고서는 회사에 비치되어 있습니다.

이 감사보고서는 감사보고서일 2008년 3월 13일 현재로 유효한 것입니다. 따라서 감사보고서일 이후 이 보고서를 열람하는 시점까지의 기간 사이에, 첨부된 회사의 재무제표에 중대한 영향을 미칠 수 있는 사건이나 상황이 발생할 수도 있으며 이로 인하여 이 감사보고서가 수정될 수도 있습니다.



정보전자소재부문 | Information & Electronic Materials |
첨단 기술이 집약된 정보전자소재로 미래 생활을 앞당깁니다.

| 재무제표 |

1. 대차대조표	30
2. 손익계산서	33
3. 이익잉여금처분계산서(안)	36
4. 자본변동표	37
5. 현금흐름표	38



1. 대차대조표

제7기 : 2007년 12월 31일 현재
제6기 : 2006년 12월 31일 현재

(단위:백만원)

과 목	제 7(당)기 금 액	제 6(전)기 금 액
자산		
I. 유동자산	2,861,887	1,949,221
(1)당좌자산	1,694,050	1,080,083
1. 현금및현금성자산	466,438	115,830
2. 단기투자자산	106,412	6,311
3. 매출채권	977,305	818,384
4. 미수금	98,400	121,142
5. 미수수익	3,734	1,704
6. 선급금	2,796	1,807
7. 선급비용	14,826	14,130
8. 이연법인세자산	23,237	127
9. 기타의당좌자산	902	648
(2)재고자산	1,167,837	869,138
1. 상품	43,812	47,064
2. 제품	528,350	375,421
3. 반제품	140,804	104,618
4. 재공품	435	242
5. 원재료	354,493	212,788
6. 저장품	37,089	30,559
7. 미착품	62,854	98,446
II. 비유동자산	4,188,065	3,857,295
(1)투자자산	637,755	878,676
1. 장기금융상품	68	60
2. 장기투자증권	1,912	1,718
3. 지분법적용투자주식	634,498	876,622
4. 장기대여금	242	276
5. 파생상품거래차	1,035	-

(단위:백만원)

과 목	제 7(당)기 금 액	제 6(전)기 금 액
(2) 유형자산	3,621,800	3,099,022
1. 토지	497,823	430,480
2. 건물	835,512	764,170
3. 구축물	297,264	221,870
4. 기계장치	1,447,675	1,067,214
5. 차량운반구	6,673	7,634
6. 공기구	177,328	185,926
7. 비품	52,882	50,623
8. 기타의유형자산	-	1,848
9. 건설중인자산	286,560	324,841
10. 미착기계	20,083	44,416
(3)무형자산	(182,776)	(212,990)
1. 산업재산권	24,595	17,761
2. 전용시설이용권	1,242	1,443
3. 개발비	45,471	66,345
4. 영업권	10,714	-
5. 기타의 무형자산	9,389	14,818
6. 부의영업권	(274,187)	(313,357)
(4)기타비유동자산	111,286	92,587
1. 장기매출채권	207	465
2. 장기미수금	639	1,054
3. 보증금	35,373	39,344
4. 장기선급비용	19,816	20,107
5. 기타의비유동자산	55,251	31,617
자산총계	7,049,952	5,806,516
부채		
I. 유동부채	2,030,207	1,872,655
1. 단기차입금	-	25,076
2. 매입채무	749,401	750,762
3. 미지급금	559,180	516,955
4. 선수금	9,596	2,885
5. 선수수익	1,785	1
6. 예수금	58,948	50,488
7. 미지급비용	37,333	42,276
8. 미지급법인세	247,641	44,241
9. 미지급배당금	40	39
10. 유동성장기부채	366,283	439,932

1. 대차대조표

제7기 : 2007년 12월 31일 현재
제6기 : 2006년 12월 31일 현재

(단위:백만원)

과 목	제 7(당)기 금 액	제 6(전)기 금 액
Ⅱ. 비유동부채	1,141,549	1,310,501
1. 사채	684,007	913,798
2. 장기차입금	307,304	196,885
3. 예수보증금	6,260	6,659
4. 장기미지급비용	26,518	2,459
5. 퇴직급여충당부채	94,908	98,415
6. 이연법인세부채	20,771	89,196
7. 파생상품거래대	1,781	3,089
부채총계	3,171,756	3,183,156
자 본		
I. 자본금	419,500	365,432
1. 보통주자본금	376,194	322,126
2. 우선주자본금	43,306	43,306
Ⅱ. 자본잉여금	1,299,357	739,612
1. 주식발행초과금	1,052,640	532,002
2. 자기주식처분이익	841	841
3. 재평가적립금	206,769	206,769
4. 기타자본잉여금	39,107	-
Ⅲ. 자본 조정	(23,475)	(23,129)
1. 자기주식	(23,475)	(23,129)
Ⅳ. 기타포괄손익누계액	(16,322)	(44,394)
1. 지분법자본변동	9,744	1,355
2. 부의지분법자본변동	(26,066)	(45,749)
Ⅴ. 이익잉여금	2,199,136	1,585,839
1. 법정적립금	56,729	49,438
2. 임의적립금	1,460,097	1,221,519
3. 미처분이익잉여금	682,310	314,882
(당기순이익 : 당 기 : 686,205백만원 전 기 : 316,000백만원)		
자본총계	3,878,196	2,623,360
부채와 자본총계	7,049,952	5,806,516

2. 손익계산서

제7기 : 2007년 1월 1일부터 2007년 12월 31일까지
제6기 : 2006년 1월 1일부터 2006년 12월 31일까지

(단위:백만원)

과 목	제 7(당)기 금 액	제 6(전)기 금 액
I. 매출액	10,795,320	9,280,154
1. 제품매출액	2,961,186	2,660,940
2. 제품수출액	6,150,044	5,100,013
3. 상품매출액	1,125,489	1,047,638
4. 상품수출액	460,554	375,700
5. 기타매출액	98,047	95,863
Ⅱ. 매출원가	8,981,994	7,946,851
1. 제품매출원가	7,614,114	6,714,104
2. 상품매출원가	1,328,473	1,210,751
3. 기타매출원가	39,407	21,996
Ⅲ. 매출총이익	1,813,326	1,333,303
Ⅳ. 판매비와 관리비	1,049,704	996,963
1. 급여	208,443	185,062
2. 퇴직급여	22,556	26,166
3. 복리후생비	41,901	39,768
4. 여비교통비	19,864	19,422
5. 수도광열비	25,256	24,478
6. 포장비	6,848	6,557
7. 사용료	34,763	30,994
8. 수수료	182,566	165,705
9. 감가상각비	50,704	49,953
10. 광고선전비	40,314	43,318
11. 운반비	233,438	223,654
12. 교육훈련비	8,171	8,968
13. 대손상각비	5,331	4,333
14. 무형자산상각비	14,868	13,419
15. 견본비	23,177	23,312
16. 경상연구개발비	30,886	41,137
17. 주식보상비용	11,764	-
18. 기타 판매비와 관리비	88,854	90,717
Ⅴ. 영업이익	763,622	336,340

2. 손익계산서

제7기 : 2007년 1월 1일부터 2007년 12월 31일까지
제6기 : 2006년 1월 1일부터 2006년 12월 31일까지

(단위:백만원)

과 목	제 7(당)기 금 액	제 6(전)기 금 액
Ⅵ. 영업외수익	316,811	320,591
1. 이자수익	14,673	8,880
2. 배당금수익	57	196
3. 수수료수익	1,080	1,090
4. 외환차익	46,380	62,554
5. 외화환산이익	6,859	32,152
6. 지분법이익	179,886	133,491
7. 지분법적용투자주식처분이익	750	-
8. 파생상품평가이익	2,342	-
9. 투자자산처분이익	178	25
10. 유형자산처분이익	6,828	1,940
11. 무형자산처분이익	9	-
12. 부의영업권환입	39,170	39,170
13. 대손충당금환입	550	63
14. 보험차익	11	17
15. 주식보상비용환입	-	1,039
16. 기타영업외수익	18,038	39,974
Ⅶ. 영업외비용	257,986	259,138
1. 이자비용	76,610	88,095
2. 기타의 대손상각비	-	1,798
3. 외환차손	46,422	34,120
4. 외화환산손실	8,936	2,568
5. 매출채권처분손실	36,399	33,951
6. 재고자산감모손실	15	-
7. 장기투자증권처분손실	549	5
8. 장기투자증권손상차손	19	361
9. 지분법손실	11,891	27,471
10. 지분법적용투자주식손상차손	-	10,993

(단위:백만원)

과 목	제 7(당)기 금 액	제 6(전)기 금 액
11. 파생상품거래손실	-	5,740
12. 파생상품평가손실	-	3,089
13. 투자자산처분손실	129	183
14. 투자자산손상차손	-	48
15. 유형자산처분손실	25,933	10,300
16. 유형자산손상차손	9,909	-
17. 무형자산처분손실	1,030	135
18. 무형자산손상차손	16,596	2,715
19. 기부금	8,190	6,498
20. 기타영업외비용	15,358	31,068
Ⅷ. 법인세비용차감전계속사업이익	822,447	397,793
Ⅸ. 계속사업손익법인세비용	121,250	79,725
X. 계속사업이익	701,197	318,068
XI. 중단사업손실	14,992	2,068
(법인세효과 : 당 기 : 5,687 백만원 전 기 : 424 백만원)		
XII. 당기순이익	686,205	316,000
XIII. 주당손익		
1. 기본주당계속사업이익	9,466원	4,383원
2. 기본주당순이익	9,264원	4,354원
3. 희석주당계속사업이익	9,466원	4,383원
4. 희석주당순이익	9,264원	4,354원

3. 이익잉여금처분계산서(안)

제7기 : 2007년 1월 1일부터 2007년 12월 31일까지, 처분확정일 : 2008년 3월 21일
 제6기 : 2006년 1월 1일부터 2006년 12월 31일까지, 처분확정일 : 2007년 3월 16일

(단위:백만원)

과 목	제 7(당)기 금 액	제 6(전)기 금 액
I. 미처분이익잉여금	682,310	314,882
1. 전기이월미처분이익잉여금	(3,895)	5
2. 회계변경누적효과		(1,123)
3. 당기순이익	686,205	316,000
II. 임의적립금 등의 이입액	76,667	63,333
1. 연구인력개발준비금	76,667	63,333
합 계	758,977	378,215
III. 이익잉여금처분액	758,970	382,110
1. 이익준비금	16,701	7,291
2. 배당금	167,006	72,908
(보통주 주당배당금(울)		
당 기 : 2,000원(40%)		
전 기 : 1,000원(20%)		
우선주 주당배당금(울)		
당 기 : 2,050원(41%)		
전 기 : 1,050원(21%)		
3. 연구인력개발준비금	445,200	220,120
4. 투자손실준비금	130,063	81,791
IV. 차기이월미처분이익잉여금	7	(3,895)

4. 자본변동표

제7기 : 2007년 1월 1일부터 2007년 12월 31일까지

(단위:백만원)

과 목	자본금	자본잉여금	자본조정	기타포괄 손익누계액	이익잉여금	총 계
2007.1.1.(보고금액)	365,432	739,612	(23,129)	(54,419)	1,589,744	2,617,240
회계정책변경누적효과	-	-	-	10,025	(3,905)	6,120
수정후 기초자본	365,432	739,612	(23,129)	(44,394)	1,585,839	2,623,360
연차배당	-	-	-	-	(72,908)	(72,908)
처분후 이익잉여금	-	-	-	-	1,512,931	2,550,452
합병신주발행(보통주)	54,068	520,638	-	-	-	574,706
기타자본잉여금	-	39,107	-	-	-	39,107
당기순이익	-	-	-	-	686,205	686,205
자기주식 취득	-	-	(346)	-	-	(346)
지분법자본변동	-	-	-	8,389	-	8,389
부이지분법자본변동	-	-	-	19,683	-	19,683
2007.12.31(당기말)	419,500	1,299,357	(23,475)	(16,322)	2,199,136	3,878,196

5. 현금흐름표

제7기 : 2007년 1월 1일부터 2007년 12월 31일까지
제6기 : 2006년 1월 1일부터 2006년 12월 31일까지

(단위:백만원)

과 목	제 7(당)기 금 액	제 6(전)기 금 액
I. 영업활동으로 인한 현금흐름	999,228	718,072
1. 당기순이익	686,205	316,000
2. 현금의 유출이 없는 비용등의 가산	678,185	709,669
가. 퇴직급여	63,003	65,981
나. 감가상각비	436,536	500,129
다. 무형자산상각비	27,137	29,390
라. 대손상각비	5,331	4,333
마. 주식보상비용	11,764	-
바. 기타의 대손상각비	-	1,798
사. 이자비용(사채할인발행차금 상각)	3,501	7,744
아. 외화환산손실	8,929	1,881
자. 매출채권처분손실	36,399	33,951
차. 재고자산감모손실	15	-
카. 장기투자증권처분손실	549	5
타. 장기투자증권손상차손	19	361
파. 지분법손실	11,891	27,471
하. 지분법적용투자주식손상차손	-	10,993
거. 파생상품거래손실	-	5,740
너. 파생상품평가손실	-	3,089
더. 투자자산처분손실	129	183
러. 투자자산손상차손	-	48
머. 유형자산처분손실	25,933	10,300
버. 유형자산손상차손	9,909	-
서. 무형자산처분손실	1,030	135
어. 무형자산손상차손	16,596	2,715
저. 기타영업외비용	1,409	-
처. 중단사업손익	18,105	3,422

(단위:백만원)

과 목	제 7(당)기 금 액	제 6(전)기 금 액
3. 현금의 유입이 없는 수익등의 차감	(235,617)	(207,905)
가. 이자수익(현재가치할인차금상각)	145	175
나. 대손충당금환입	550	63
다. 외화환산이익	5,759	32,002
라. 투자자산처분이익	178	25
마. 지분법이익	179,886	133,491
바. 지분법적용투자주식처분이익	750	-
사. 유형자산처분이익	6,828	1,940
아. 무형자산처분이익	9	-
자. 파생상품평가이익	2,342	-
차. 부의영업권 환입	39,170	39,170
카. 주식보상비용환입	-	1,039
4. 영업활동으로 인한 자산·부채의 변동	(129,545)	(99,692)
가. 매출채권의 증가	(91,086)	(209,801)
나. 미수금의 감소(증가)	24,826	(10,565)
다. 미수수익의 증가	(382)	(1,402)
라. 선급금의 감소	488	1,255
마. 선급비용의 감소	205	1,249
바. 이연법인세자산(유동)의 감소(증가)	(25,283)	11,486
사. 기타의당좌자산의 감소(증가)	(231)	1,230
아. 재고자산의 증가	(180,158)	(71,669)
자. 배당금의 수령	58,548	46,899
차. 장기선급비용의 감소	291	362
카. 매입채무의 증가	58,995	76,137
타. 미지급금의 증가	17,219	124,662
파. 선수금의 증가(감소)	6,677	(1,104)
하. 선수수익의 증가(감소)	1,783	(1)
거. 예수금의 증가	5,917	10,663
너. 미지급비용의 증가(감소)	(26,463)	7,353
더. 미지급법인세의 증가(감소)	139,800	(26,415)
러. 장기미지급비용의 증가	24,059	1,994
머. 퇴직급여충당금승계액	608	351
버. 퇴직보험예치금의 감소(증가)	(14,717)	2,880
서. 국민연금전환금의 감소	846	958
어. 퇴직금의 지급	(60,589)	(64,166)
저. 이연법인세부채(비유동)의 감소	(70,898)	(2,048)

5. 현금흐름표

제7기 : 2007년 1월 1일부터 2007년 12월 31일까지
제6기 : 2006년 1월 1일부터 2006년 12월 31일까지

(단위:백만원)

과 목	제 7(당)기 금 액	제 6(전)기 금 액
Ⅱ. 투자활동으로 인한 현금흐름	(536,377)	(603,740)
1. 투자활동으로 인한 현금유입액	36,316	51,067
가. 단기투자자산의 처분	21	761
나. 장기금융상품의 감소	10	2
다. 지분법적용투자주식의 처분	1,586	-
라. 장기대여금의 감소	707	65
마. 토지의 처분	11,380	2,025
바. 건물의 처분	1,148	359
사. 구축물의 처분	22	-
아. 기계장치의 처분	5,585	1,308
자. 차량운반구의 처분	563	85
차. 공기구의 처분	2,790	2,646
카. 비품의 처분	31	40
타. 기타의무형자산의 감소	100	173
파. 보증금의 감소	11,127	43,013
하. 기타의비유동자산의 감소	1,246	590
2. 투자활동으로 인한 현금유출액	(572,693)	(654,807)
가. 단기투자자산의 취득	50,124	201
나. 장기금융상품의 증가	-	3
다. 장기투자증권의 취득	-	140
라. 지분법적용투자주식의 취득	28,387	64,170
마. 장기대여금의 증가	674	20
바. 토지의 취득	-	7
사. 건물의 취득	18	35
아. 구축물의 취득	56	253
자. 기계장치의 취득	2,517	3,052
차. 차량운반구의 취득	580	603
카. 공기구의 취득	15,428	17,836
타. 비품의 취득	5,966	8,935
파. 건설중인 자산의 증가	365,345	416,458
하. 미착기계의 증가	60,761	80,036
거. 무형자산의 증가	19,257	22,589
너. 보증금의 증가	6,584	11,350
더. 기타의비유동자산의 증가	16,996	179
러. 파생상품거래대의 감소	-	28,940

(단위:백만원)

과 목	제 7(당)기 금 액	제 6(전)기 금 액
Ⅲ. 재무활동으로 인한 현금흐름	(306,610)	(369,454)
1. 재무활동으로 인한 현금유입액	252,215	559,252
가. 사채의 발행	94,059	419,750
나. 장기차입금의 차입	157,767	138,577
다. 예수보증금의 증가	389	925
2. 재무활동으로 인한 현금유출액	(558,825)	(928,706)
가. 단기차입금의 상환	25,076	100,865
나. 배당금의 지급	72,907	91,046
다. 유동성장기부채의 상환	441,218	732,158
라. 장기차입금의 상환	18,726	45
마. 예수보증금의 감소	898	4,592
Ⅳ. 합병으로 인한 현금증가	194,367	181,507
Ⅴ. 현금의 증가(감소) (Ⅰ + Ⅱ + Ⅲ + Ⅳ)	350,608	(73,615)
Ⅵ. 기초의 현금	115,830	189,445
Ⅶ. 기말의 현금	466,438	115,830